志豐電子股份有限公司及子公司

合併財務報告暨會計師核閱報告

民國一〇九年及一〇八年第二季

公司地址:新北市淡水區中正東路二段六十九之十一號九樓 電話: (02)2809-5651 目 錄

<u> </u>	項	目		<u>頁 次</u>
一、封 百	面			1
二、目 翁	彖			2
三、會計師相				3
四、合併資產				4
五、合併綜合				5
六、合併權差	-			6
七、合併現金				7
八、合併財利				0
(一)公司				8
	過財務報告之日			8
(三)新务	發布及修訂準則	及解釋之適用		8~9
(四)重1	大會計政策之彙	總說明		9~10
(五)重フ	大會計判斷、估	计及假设不確定性之主要來》	系	10
(六)重要	要會計項目之說	明		10~28
(七)關イ	系人交易			28
(八)質扌	甲之資產			28
(九)重;	大或有負債及未	認列之合約承諾		28
(十)重;	大之災害損失			28
(+ -) <u>j</u>	重大之期後事項			28
(十二)其	电 他			29
(十三)图	付註揭露事項			
	1.重大交易事項	相關資訊		29~30
	2.轉投資事業相	關資訊		31
	3.大陸投資資訊			31
	4.主要股東資訊	u l		32
	邪門資訊			32~33



安侯建業解合會計師重務的 **KPMG**

台北市110615信義路5段7號68樓(台北101大樓) 68F., TAIPEI 101 TOWER, No. 7, Sec. 5, Xinyi Road, Taipei City 11049, Taiwan (R.O.C.)

Telephone 電話 + 886 (2) 8101 6666 Fax 傳真 + 886 (2) 8101 6667 Internet 網址 kpmg.com/tw

會計師核閱報告

志豐電子股份有限公司董事會 公鑒:

前言

志豐電子股份有限公司及其子公司民國一〇九年及一〇八年六月三十日之合併資產負債 表,與民國一〇九年及一〇八年四月一日至六月三十日及一〇九年及一〇八年一月一日至六月 三十日之合併綜合損益表,暨民國一〇九年及一〇八年一月一日至六月三十日之合併權益變動 表及合併現金流量表,以及合併財務報告附註(包括重大會計政策彙總),業經本會計師核閱竣 事。依證券發行人財務報告編製準則及金融監督管理委員會認可並發布生效之國際會計準則第 三十四號「期中財務報導」編製允當表達之合併財務報告係管理階層之責任,本會計師之責任 係依據核閱結果對合併財務報告作成結論。

範圍

除民國一〇九年第二季合併財務報告保留結論之基礎段所述者外,本會計師係依照審計準 則公報第六十五號「財務報表之核閱」執行核閱工作。核閱合併財務報告時所執行之程序包括 查詢(主要向負責財務與會計事務之人員查詢)、分析性程序及其他核閱程序。核閱工作之範圍 明顯小於查核工作之範圍,因此本會計師可能無法察覺所有可藉由查核工作辨認之重大事項, 故無法表示查核意見。

民國一〇九年第二季合併財務報告保留結論之基礎

如合併財務報告附註六(五)所述,志豐電子股份有限公司及其子公司民國一〇九年六月三 十日採用權益法之投資為93,999千元,暨民國一〇九年四月一日至六月三十日及一〇九年一月 一日至六月三十日採用權益法認列之關聯企業損失之份額分別為1,371千元及1,970千元,係依該 等被投資公司同期間未經會計師核閱之財務報告為依據。


~3~

KPMG

保留結論及無保留結論

依本會計師核閱結果,除民國一〇九年第二季合併財務報告保留結論之基礎段所述該等被 投資公司財務報告倘經會計師核閱,對合併財務報告可能有所調整之影響外,並未發現上開合 併財務報告在所有重大方面有未依照證券發行人財務報告編製準則及金融監督管理委員會認可 並發布生效之國際會計準則第三十四號「期中財務報導」編製,致無法允當表達志豐電子股份 有限公司及其子公司民國一〇九年及一〇八年六月三十日之合併財務狀況,與民國一〇九年及 一〇八年四月一日至六月三十日及一〇九年及一〇八年一月一日至六月三十日之合併財務績效 暨民國一〇九年及一〇八年一月一日至六月三十日之合併現金流量之情事。

安侯建業聯合會計師事務所



證券主管機關 . 金管證六字第0980002150號 核准簽證文號 · 金管證審字第1050011618號 民 國 一○九 年 八 月 十一 日

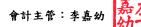
<u>民國一〇九年及一〇八年六</u> 志豐都子展份子 保護接觸一未依一般公認審計準則查核 志豐都子展份子 保持 人 有是一公司 民國一〇九年六月三十 日日 日月二十日 日日 日月二十日

單位:新台幣千元

		_	109.6.30)	108.12.3	1	108.6.3	0				109.6.30		108.12.3	1	108.6.30	0
	资 <u>產</u> 流動資產:	<u>_</u> <u>\$</u>	額	%	金額	%	金額	%		負債及權益 流動負債:		額	%	金額		金額	%
1100	現金及約當現金(附註六(一))	\$	392,544	20.79	251,301	12.35	503,405	25.76	2100	短期借款(附註六(九)及八)	\$	20,000	1.06	-	-	-	
1150	應收票據淨額(附註六(三))		31,500	1.67	34,724	1.71	6,157	0.32	2150	應付票據		15,980	0.85	1	-	53	
1170	應收帳款淨額(附註六(三))		643,324	34.07	880,848	43.29	800,244	40.95	2170	應付帳款		432,715	22.92	658,794	32.38	591,596	30.27
1476	其他金融資產一流動		1,393	0.07	4,690	0.23	6,643	0.34	2216	應付股利(附註六(十四))		107.833	5.71	-	-	84,575	4.33
130x	存貨(附註六(四))		299,546	15.87	335,115	16.46	217,943	11.15	2230	本期所得稅負債		26,370	1.40	15,750	0.77	25,828	1.32
1479	其他流動資產		41,461	2.20	57,774	2.84	50,405	2.57	2219	其他應付款(附註六(六)、(十一)及(十七))	:	239,455	12.67	265,847	13.07	236,129	12.08
	流動資產合計	1	,409,768	74.67	1,564,452	76.88	1,584,797	81.09	2280	租賃負債一流動(附註六(十))		7,689	0.41	10,419	0.51	10,486	0.54
	非流動資產:								2399	其他流動負債		37,296	1.97	33,099	1.63	31,304	1.61
1517	透過其他綜合損益按公允價值衡量之金融資產一非流		19,558	1.04	17,645	0.87	18,321	0.94		流動負債合計		887,338	46.99	983,910	48.36	979,971	50.15
	動(附註六(二))									非流動負債:							
1551	採用權益法之投資(附註六(五))		93,999	4.98	95,969	4.72	•	-	2580	租賃負債-非流動(附註六(十))		5,205	0.28	7,393	0.36	12,908	0.66
1600	不動產、廠房及設備(附註六(七)及八)		244,867	12.97	231,872	11.39	228,081	11.67	2645	存入保證金		294	0.02	302	0.01	475	0.02
1755	使用權資產(附註六(八))		77,032	4.08	84,366	4.15	94,269	4.82	2640	淨確定福利負債-非流動		4,459	0.24	4,468	0.22	4,459	0.23
1915	預付設備款		27,410	1.45	25,804	1.27	16,684	0.85	2570	选延所得税负债		76,349	4.04	71,032	3.49	45,870	2.35
1780	無形資產		3,980	0.21	3,678	0.18	1,330	0.07		非流動負債合計		86,307	4.58	83,195	4.08	63,712	3.26
1840	遞延所得稅資產		8,528	0.45	8,528	0.42	8,559	0.44		負債總計		973,645	51.57	1,067,105		1,043,683	53.41
1920	存出保證金		2,850	0.15	2,367	0.12	2,264	0.12		歸屬母公司業主之權益(附註六(十四)):							
	非流動資產合計		478,224	25.33	470,229	23.12	369,508	18.91	3110	普通股股本	:	539,167	28.56	539,167	26.50	528,595	27.05
									3150	待分配股票股利					<u>-</u>	10,572	0.54
											:	539,167	28.56	539,167	26.50	539,167	27.59
									3200	資本公積		133,437	7.07	133,437	6.56	133,437	6.83
										保留盈餘:							
									3310	法定盈餘公積	1	106,746	5.65	89,755	4.41	89,755	4.59
									3320	特別盈餘公積		54,820	2.90	28,908	1.42	28,908	1.48
									3350	未分配盈餘		152,975	8.10	231,129	11.37	139,589	7.14
												314,541	16.65	349,792	17.20	258,252	<u>13.21</u>
										其他權益:							
									3410	国外营運機構財務報表換算之兌換差額		(70,469)	(3.73)	(50,578)	(2.49)	(11,118)	(0.57)
									3420	透過其他綜合損益按公允價值衡量之金融資產未實							
										現損益			(0.12)		(0.21)	<u>(9,116</u>)	(0.47)
													(3.85)	(54,820)			
	資產總計									權 益總計 在 计 和 以 以 以			48.43		47.56		46.59
	貝 /£, 松 è	\$ <u>1</u>	,887,992	100.00	2,034,681	100.00	1,954,305	100.00		負債及權益總計	\$ <u>1,8</u>	887,992	100.00	2,034,681	100.00	1,954,305	100.00









單位:新台幣千元

4000 $\frac{\&}{85}$ $\frac{\%}{100.00}$ $\frac{\&}{858,582}$ $\frac{\%}{100.00}$ $\frac{\&}{1,227,608}$ $\frac{\%}{100.00}$ 4000 $\frac{\%}{1,227,608}$ $\frac{\%}{100.00}$ $\frac{\%}{1,227,608}$ $\frac{\%}{100.00}$	金額 % 1,530,026 100.00 1,212,318 79.24
5000 營業成本(附註六(四)、(七)、(八)及(十二)) <u>502,957</u> <u>77.07</u> <u>686,359</u> <u>79.94</u> <u>967,628</u> <u>78.82</u>	
5900 營業毛利	<u>317,708</u> <u>20.76</u>
6000 營業費用(附註六(七)、(八)、(十二)、(十七)及七):	
6100 推銷費用 28,630 4.39 45,509 5.30 59,342 4.83	85,439 5.58
6200 管理費用 38,546 5.90 49,111 5.71 74,251 6.05	90,467 5.91
6300 研究發展費用	43,068 2.81
營業費用合計	218,974 14.30
6900 營業淨利	98,734 6.46
7000 營業外收入及支出(附註六(五)、(十)及(十八)):	
7100 利息收入 432 0.07 882 0.10 923 0.08	1,890 0.12
7010 其他收入 4,514 0.69 2,377 0.28 6,808 0.55	3,963 0.26
7020 其他利益及損失 740 0.10 15,988 1.85 12,230 1.00	2,780 0.18
7050 財務成本 (126) (0.02) (310) (0.04) (394) (0.03)	(621) (0.04)
7370 採用權益法認列之關聯企業損失之份額(1.371)(0.21) ((1.970)(0.16)	
營業外收入及支出合計 <u>4.189</u> 0.63 18,937 2.19 17,597 1.44	8,012 0.52
繼續營業部門稅前淨利 60,974 9.34 73,675 8.58 97,094 7.92	106,746 6.98
7950 减:所得税費用(附註六(十三))	27,879 1.82
本期淨利	78,8675.16
8300 其他綜合損益:	
8310 不重分類至損益之項目	
8316 透過其他綜合損益按公允價值衡量之權益工具投資未	
實現評價損益 4,689 0.72 (68) (0.01) 1,913 0.16	(122) (0.01)
8349 减:與不重分類之項目相關之所得稅	<u> </u>
不重分類至損益之項目合計 <u>4,689 0.72 (68) (0.01</u>) <u>1,913 0.16</u>	(122)(0.01)
8360 後續可能重分類至損益之項目	
8361 國外營運機構財務報表換算之兌換差額 (15,848) (2.43) (6,980) (0.81) (19,891) (1.62)	8,796 0.57
8399 减:與可能重分類之項目相關之所得稅	
後續可能重分類至損益之項目合計(15.848) _(2.43) _(6.980) _(0.81) _(19.891) _(1.62)	<u> </u>
8300 本期其他綜合損益(11,159)(1.71)(7,048)(0.82)(17,978)(1.46)	8,674 0.56
本期綜合損益總額 \$ <u>33.908</u> <u>5.19</u> <u>47,279</u> <u>5.51</u> <u>54,604</u> <u>4.46</u>	<u>87,541</u> <u>5.72</u>
9750 基本每股盈餘(附註六(十五))(單位:新台幣元) \$ 0.84 1.01 1.35	1.46
9850 稀釋每股盈餘(附註六(十五))(單位:新台幣元) \$ 1.001.34	1.46





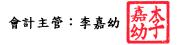




單位:新台幣千元

						歸屬於	母公司業主之權	益					
											<u>其他權益項目</u> 透過其他綜合		
										國外營運機	近週共祀标合 損益按公允價		
			股_本				保留 呈			構財務報表	值衡量之金融		
		普通股 股 本	待 分 配 <u>股票股利</u>	合 計	資本公積	法定盈 餘公積	特別盈 餘公積	未分配 盈 餘	수 차	換算之兌換 差 額	資產未實現評 價(損)益	승 화	權益總額
民國一〇八年一月一日餘額	\$	528,595	-	528,595	133,437	78,125	18,084	178,323	274,532	(19,914)		(28,908)	907,656
盈餘指撥及分配:													
提列法定盈餘公積		-	-	-	-	11,630	-	(11,630)	-	-	-	-	-
提列特別盈餘公積		-	-	-	-	-	10,824	(10,824)	-	-	-	-	-
普通股現金股利		-	-	-	-	-	-	(84,575)	(84,575)	-	-	-	(84,575)
普通股股票股利		-	10,572	10,572	-	-	-	(10,572)	(10,572)	-	-	-	-
本期淨利		-	-	-	-	-	-	78,867	78,867	-	-	-	78,867
本期其他綜合損益				<u> </u>	<u> </u>	<u> </u>		<u> </u>		8,796	(122)	8,674	8,674
本期綜合損益總額		-	<u> </u>				<u> </u>	78,867	78,867	8,796	(122)		87,541
民國一〇八年六月三十日餘額	\$	528,595	10,572	539,167	133,437	89,755	28,908	139,589	258,252	(11,118)	(9,116)	(20,234)	910,622
民國一〇九年一月一日餘額	\$	539,167	-	539,167	133,437	89,755	28,908	231,129	349,792	(50,578)	(4,242)	(54,820)	967,576
盈餘指撥及分配:													
提列法定盈餘公積		-	-	-	-	16,991	-	(16,991)	-	-	-	-	-
提列特別盈餘公積		-	-	-	-	-	25,912	(25,912)	-	-	-	-	-
普通股現金股利		-	-	-	-	-	-	(107,833)	(107,833)	-	-	-	(107,833)
本期淨利		-	-	-	-	-	-	72,582	72,582	-	-	-	72,582
本期其他綜合損益	_	<u> </u>						<u> </u>	- <u>-</u>	(19,891)	1,913	(17,978)	(17,978)
本期綜合損益總額								72,582	72,582	<u>(19,891</u>)	1,913	(17,978)	54,604
民國一〇九年六月三十日餘額	\$	539,167		539,167	133,437	106,746	54,820	152,975	314,541	(70,469)	(2,329)	(72,798)	914,347







單位:新台幣千元

	109年1月至6)	<u>月</u> 108年1月至6月
營業活動之現金流量 :		
本期稅前淨利	\$ 97,0	94 106,746
調整項目:		
收益費損項目		
折舊費用	23,3	
攤銷費用	2,9	57 1,709
利息費用	3	94 621
利息收入	(92	23) (1,890)
採用權益法認列之關聯企業損失之份額	1,9	70 -
處分不動產、廠房及設備利益	(33) (161)
預付設備款轉列費用	4,5	<u> </u>
收益費損項目合計	32,2	<u>21 19,810</u>
與營業活動相關之資產/負債變動數:		
與營業活動相關之資產之淨變動:		
應收票據	3,2	24 7,186
應收帳款	237,5	24 (63,578)
存貨	35,5	59 141,885
其他流動資產	16,3	38,848
其他金融資產	3,1	30 (1,807)
與營業活動相關之資產之淨變動合計	295,7	50 122,534
與營業活動相關之負債之淨變動:		
應付票據	15,9	79 (3,508)
應付帳款	(226,0)	()
其他應付款	(26,3)	, , ,
其他流動負債	4,1	, , ,
淨確定福利負債		(9)
與營業活動相關之負債之淨變動合計	(232,3)	
與營業活動相關之資產及負債之淨變動合計	63,4	
調整項目合計	95.6	
營運產生之現金流入	192,7	
收取之利息	1,0	,
支付之利息	(3)	
支付之所得稅	(8,5)	
营業活動之淨現金流入	184,85	
投資活動之現金流量:		
取得透過其他綜合損益按公允價值衡量之金融資產	<u>_</u>	(2,087)
取得不動產、廠房及設備	(18,5	
處分不動產、廠房及設備價款	(10,5	, , ,
存出保證金(增加)減少		33) 94
取得無形資產	(3,20	,
預付設備款增加	(21,50	
投資活動之淨現金流出	(43,72)	
筹 資活動之現金流量:	(13,77	(24,250)
短期借款增加	20,0	<u> </u>
存入保證金(減少)增加		(8) 6
租賃本金償還	(5,1'	
審資活動之淨現金流入(流出)	(3,1	
每月1730~17·5000000000000000000000000000000000000		
医十支到到坑正众网首坑正 之彩音 本期現金及約當現金增加數	<u>(14,74</u> 141,24	
本·初·历亚汉·时雷·历亚省·加敦 期初現金及約當現金餘額		
刘初况亚及刘曾况金龄额 期末現金及約當現金餘額	<u>251,30</u>	
加个九亚人的自九立际领	\$ <u>392,5</u> 4	<u>14503,405</u>





會計主管:李嘉幼



僅經核閱,未依一般公認審計準則查核

志豐電子股份有限公司及子公司

合併財務報告附註

民國一〇九年及一〇八年第二季

(除另有註明者外,所有金額均以新台幣千元為單位)

一、公司沿革

志豐電子股份有限公司(以下稱「本公司」)於民國六十八年七月二十四日依公司法及 有關法令設立。本公司民國一〇九年六月三十日之合併財務報告之組成包括本公司及本公 司之子公司(以下簡稱「合併公司」)之權益。合併公司主要係從事無線通信機械器材、電 子零組件、其他電子及電子機械器材之製造及買賣業務,請詳附註十四。

本公司之股票於民國九十六年二月八日於中華民國證券櫃檯買賣中心掛牌買賣。

二、通過財務報告之日期及程序

本合併財務報告已於民國一〇九年八月十一日於董事會通過發佈。

三、新發布及修訂準則及解釋之適用

(一)已採用金融監督管理委員會認可之新發布及修訂後準則及解釋之影響

合併公司自民國一〇九年起全面採用經金融監督管理委員會(以下簡稱金管會) 認可並於民國一〇九年生效之國際財務報導準則編製合併財務報告。相關新發布、修 正及修訂之準則及解釋彙列如下:

國際會計準則

理事會發布

理事會發布

新發布/修正/修訂準則及解釋	之生效日	
國際財務報導準則第3號之修正「業務之定義」	2020年1月1日	
國際財務報導準則第9號、國際會計準則第39號及國際財務報導 準則第7號之修正「利率指標變革」	2020年1月1日	
國際會計準則第1號及國際會計準則第8號之修正「重大之定義」 」	2020年1月1日	
國際財務報導準則第16號之修正「新型冠狀病毒肺炎相關租金 減讓」	2020年6月1日	

合併公司評估適用上述新認可之國際財務報導準則,並未對合併財務報告造成重 大變動。

(二)金管會尚未認可之新發布及修訂準則及解釋

下表彙列國際會計準則理事會(以下簡稱理事會)已發布及修訂但尚未經金管會 認可之準則及解釋:

新發布/修正/修訂準則及解釋	之生效日
國際財務報導準則第10號及國際會計準則第28號之修正「投資 者與其關聯企業或合資間之資產出售或投入」	尚待理事會決 定
國際財務報導準則第17號「保險合約」	2023年1月1日

理事會發布

新發布/修正/修訂準則及解釋	之生效日
國際會計準則第1號之修正「將負債分類為流動或非流動」	2023年1月1日
國際會計準則第16號之修正「不動產、廠房及設備—達到預定 使用狀態前之價款」	2022年1月1日
國際會計準則第37號之修正「虧損性合約-履行合約之成本」	2022年1月1日
國際財務報導準則2018-2020週期之年度改善	2022年1月1日
國際財務報導準則第17號之修正「保險合約」	2023年1月1日

合併公司現正持續評估上述準則及解釋對合併公司財務狀況與經營結果之影響, 相關影響待評估完成時予以揭露。

四、重大會計政策之彙總說明

除下列所述外,本合併財務報告重大會計政策之彙總說明與民國一〇八年度合併財務 報告相同,相關資訊請參閱民國一〇八年度合併財務報告附註四。

(一)遵循聲明

本合併財務報告係依照證券發行人財務報告編製準則(以下簡稱「編製準則」)及 金管會認可並發布生效之國際會計準則第三十四號「期中財務報導」編製。本合併財 務報告未包括依照金管會認可並發布生效之國際財務報導準則、國際會計準則、解釋 及解釋公告(以下簡稱「金管會認可之國際財務報導準則」)所編製之整份年度合併財 務報告應揭露之全部必要資訊。

(二)合併基礎

合併財務報告之編製原則與民國一〇八年度合併財務報告一致,相關資訊請詳民國一〇八年度合併財務報告附註四(三)。

投資		業務	所	持股權百分!	t
公司名稱	子公司名稱	性質	109.6.30	108.12.31	108.6.30
本公司	KINGSTATE INTERNATIONAL INVESTMENT CORPORATION (以下簡稱KINGSTATE)	海外控股公司	100 %	100 %	100 %
本公司	AURORA INTERNATIONAL SERVICES CORPORATION (以下簡稱AURORA)	電子零件之買賣	100 %	100 %	100 %
本公司	昌潤投資股份有限公司 (以下簡稱昌潤公司)	各項投資事業	100 %	100 %	100 %
KINGSTATE	東莞志豐電子有限公司 (以下簡稱東莞志豐公司)	電子蜂鳴器及通 訊產品	100 %	100 %	100 %
KINGSTATE	蘇州百豐電子有限公司 (以下簡稱蘇州百豐公司)	電子蜂鳴器及通 訊產品	100 %	100 %	100 %
KINGSTATE	UNION DASHING INVESTMENT LIMITED (以下簡稱UNION DASHING)	各項投資事業	100 %	100 %	100 %
UNION DASHING	宸合照明科技(東莞)有限公司 (以下簡稱東莞宸合公司)	照明設備	100 %	100 %	100 %

列入本合併財務報告之子公司包含:

(三)員工福利

期中期間之確定福利計畫退休金係採用前一年度報導日依精算決定退休金成本 率,以年初至當期期末為基礎計算,並針對該報導日後之重大市場波動,及重大縮 減、清償或其他重大一次性事項加以調整。

(四)所得税

合併公司係依國際會計準則公報第三十四號「期中財務報導」第B12段規定衡量 及揭露期中期間之所得稅費用。

所得稅費用係以期中報導期間之稅前淨利乘以管理階層對於全年度預計有效稅率 之最佳估計衡量,並全數認列為當期所得稅費用。

所得稅費用係直接認列於權益項目或其他綜合損益項目者,係就相關資產及負債 於財務報導目的之帳面金額與其課稅基礎之暫時性差異,以預期實現或清償時之適用 稅率予以衡量。

五、重大會計判斷、估計及假設不確定性之主要來源

管理階層依編製準則及金管會認可之國際會計準則第三十四號「期中財務報導」編製 本合併財務報告時,必須作出判斷、估計及假設,其將對會計政策之採用及資產、負債、 收益及費用之報導金額有所影響。實際結果可能與估計存有差異。

管理階層編製合併財務報告時,於採用合併公司會計政策所作之重大判斷以及估計其 不確定性之主要來源與民國一〇八年度合併財務報告附註五一致。

六、重要會計項目之說明

除下列所述外,本合併財務報告重要會計科目之說明與民國一〇八年度合併財務報告 尚無重大差異,相關資訊請參閱民國一〇八年度合併財務報告附註六。

(一)現金及約當現金

	109.6.30	108.12.31	108.6.30
庫存現金	\$ 1,253	7,668	5,476
支票存款	54	11	56
活期存款	195,488	207,029	242,419
定期存款	 195,749	36,593	255,454
合併現金流量表所列之現金及 約當現金	\$ 392,544	251,301	503,405

合併公司金融資產及負債之利率風險及敏感度分析之揭露請詳附註六(十九)。

(二)透過其他綜合損益按公允價值衡量之金融資產

	109.6.30	108.12.31	108.6.30
透過其他綜合損益按公允價值 衡量之權益工具-非流動:			
國內上市(櫃)公司股票	\$ 19,558	17,645	12,771
國內非上市(櫃)普通股	 		5,550
合 計	\$ 19,558	17,645	18,321

合併公司持有該等權益工具投資為長期策略性投資且非為交易目的所持有,故已 指定為透過其他綜合損益按公允價值衡量。

合併公司民國一〇九年及一〇八年一月一日至六月三十日未處分策略性投資,於 該期間累積利益及損失未在權益內作任何移轉。

民國一〇九年六月三十日、一〇八年十二月三十一日及六月三十日,前述金融資 產均未有提供作質押擔保之情形。

(三)應收票據及帳款

	1	09.6.30	108.12.31	108.6.30
應收票據	\$	35,918	39,142	10,575
應收帳款		643,856	881,380	800,648
減:備抵損失		4,950	4,950	4,822
	\$	<u>674,824</u>	915,572	806,401

合併公司針對所有應收票據及應收帳款採用簡化作法估計預期信用損失,亦即使 用存續期間預期信用損失衡量,為此衡量目的,該等應收票據及應收帳款係按代表客 戶依據合約條款支付所有到期金額能力之共同信用風險特性予以分組,並已納入前瞻 性之資訊。民國一〇九年六月三十日、一〇八年十二月三十一日及六月三十日合併公 司應收票據及應收帳款未逾期款項因預期客戶無法支付依據合約到期之金額,故預期 其信用損失率100%而分別提列信用損失計4,418千元、4,546千元及4,418千元外,餘應 收票據及應收帳款之預期信用損失分析如下:

	應收票據及	加權平均預期	備抵存續期間
	帳款帳面金額	信用损失率	預期信用損失
未逾期	\$ 670,591	-	-
逾期30天以下	3,677	-	-
逾期31~120天	412	-	-
逾期121~365天	144	-	-
逾期365天以上	532	100%	532
	\$ <u>675,356</u>		532

		108.12.31	
	應收票據及	加權平均預期	備抵存續期間
	帳款帳面金額	<u>信用損失率</u>	预期信用损失
未逾期	\$ 903,566	-	-
逾期30天以下	589	-	-
逾期31~120天	11,027	-	-
逾期121~365天	390	-	-
逾期365天以上	404	100%	404
	\$ <u>915,976</u>		404
		108.6.30	
	應收票據及	108.6.30 加權平均預期	備抵存續期間
	應收票據及帳款帳面金額		備抵存續期間 預期信用損失
未逾期	• •	加權平均預期	
未逾期 逾期30天以下	帳款帳面金額	加權平均預期	
	<u>帳款帳面金額</u> \$ 792,121	加權平均預期	
逾期30天以下	<u>帳款帳面金額</u> \$ 792,121 3,624	加權平均預期	
逾期30天以下 逾期31~120天	<u>帳款帳面金額</u> \$ 792,121 3,624 5,913	加權平均預期	

合併公司應收票據及應收帳款之備抵損失變動表如下:

	109年	108年
	1月至6月	1月至6月
期末餘額(即期初餘額)	\$ <u>4,950</u>	4,822

合併公司應收票據及帳款均未貼現或提供作為擔保品。

(四)存

貨

合併公司之存貨明細如下:

	109.6.30	108.12.31	108.6.30
製成品	\$ 119,455	127,509	67,869
在製品	49,305	74,603	39,072
原物料	84,056	92,436	81,672
商 品	42,765	33,484	27,325
在途存貨	3,965	7,083	2,005
合 計	\$ <u>299,546</u>	335,115	<u> </u>

截至民國一〇九年六月三十日、一〇八年十二月三十一日及六月三十日止,合併公司之存貨均未有提供質押擔保之情形。

合併公司除由正常銷貨將存貨轉列營業成本以外,另以其他直接列入營業成本之費損總額如下:

	109年	108年	109年	108年
	4月至6月	4月至6月	1月至6月	1月至6月
存貨跌價損失	\$ <u>20,385</u>	10,769	27,934	14,932

(五)採用權益法之投資

合併公司於報導日採用權益法之投資列示如下:

	109.6.30	108.12.31	108.6.30
關聯企業	\$ <u>93,999</u>	<u> </u>	_

1. 關聯企業

合併公司原持有傳世通訊科技股份有限公司1.03%之股權,帳列透過其他綜合 損益按公允價值衡量之金融資產;合併公司於民國一〇八年七月三十一日購入該公 司19.39%之股權,持有之股權總數為20.42%,因而取得該公司之重大影響力,故將 原本帳列於透過其他綜合損益按公允價值衡量之金融資產重分類為採用權益法之投 資。

上述對合併公司具重大性之關聯企業,其相關資訊如下:

主要營業 場所/公

		101/1/	4				
關聯企業	與本公司間	司註册	F之	所有權權	益及表決構	重之比(列
名 稱	關係之性質	國	家	109.6.30	108.12.31	108.6	.30
傳世通訊科技	電子零組件及通信	台灣		20.42 %	20.42 %	_	%
股份有限公司	機械器材製造						

對合併公司具重大性之關聯企業-傳世通訊科技股份有限公司其彙總性財務資 訊如下:

	1	09.6.30	108.12.31
流動資產	\$	340,940	434,017
非流動資產		268,492	250,163
流動負債		(158,568)	(226,190)
非流動負債		(61,839)	(59,319)
淨 資 產	\$	389,025	398,671
歸屬於合併公司之淨資產	\$	79,439	81,407

	109年		109年
	4,	月至6月	1月至6月
营業收入	\$	<u> 122,912 </u>	200,932
繼續營業單位本期淨損	\$	(6,713)	(9,646)
其他綜合損益			
綜合損益總額	\$	<u>(6,713</u>)	<u>(9,646</u>)
歸屬於合併公司之綜合損益總額	\$	(1,371)	<u>(1,970</u>)

2.擔 保

民國一〇九年六月三十日及一〇八年十二月三十一日合併公司採用權益法之投 資未有提供作質押擔保之情形。

3.未經核閱之採用權益法之投資

採用權益法之投資及合併公司對其所享有之損益及其他綜合損益份額,係按未 經會計師核閱之財務報告計算。

(六)取得子公司

合併公司於民國一〇五年一月一日以現金217,784千元(人民幣41,888千元)收購 UNION DASHING100%之股份而取得對該公司之控制。

可辨認淨資產之公允價值	\$	217,784
長期預付租金		84,009
不動產、廠房及設備	\$	133,775
收購日取得之可辨認資產與承擔之負債之公	允價值明約	細如下:

截至民國一〇八年及六月三十日止,合併公司尚有尾款10,894千元(人民幣2,095 千元)尚未支付,帳列其他應付款下,該尾款已於民國一〇八年九月全數支付。 (七)不動產、廠房及設備

合併公司不動產、廠房及設備之成本、折舊及減損損失變動明細如下:

	_±	地	房 屋 及建築	機器設備	其他設備	總 計
成 本:						
民國109年1月1日餘額	\$	58,534	140,262	134,025	81,006	413,827
增 添		-	-	16,231	2,287	18,518
處 分		-	-	(4,382)	(2,939)	(7,321)
重分類		-	-	14,352	368	14,720
匯率變動之影響			(1,687)	(3,370)	(1,651)	(6,708)
民國109年6月30日餘額	\$	58,534	138,575	156,856	79,071	433,036
民國108年1月1日餘額	\$	58,534	143,720	117,670	72,251	392,175
增 添		-	-	2,171	3,249	5,420
處 分		-	-	(497)	(2,209)	(2,706)
重分類		-	-	4,246	1,384	5,630
匯率變動之影響		-	(645)	1,175	640	1,170
民國108年6月30日餘額	\$	58,534	143,075	124,765	75,315	401,689
累計折舊及減損損失:						
民國109年1月1日餘額	\$	-	24,788	107,029	50,138	181,955
折 舊		-	3,134	7,156	6,585	16,875
處 分		-	-	(4,539)	(2,702)	(7,241)
匯率變動之影響			(1 <u>88</u>)	(2,208)	(1,024)	(3,420)
民國109年6月30日餘額	\$	-	27,734	107,438	52,997	188,169
民國108年1月1日餘額	\$	-	19,289	100,915	41,292	161,496
折 舊		-	1,339	4,672	6,830	12,841
處 分		-	-	(497)	(1,556)	(2,053)
匯率變動之影響		-	266	430	628	1,324
民國108年6月30日餘額	\$		20,894	105,520	47,194	173,608
帳面價值:						
民國109年1月1日	\$	58,534	115,474	26,996	30,868	231,872
民國109年6月30日	\$	58,534	110,841	49,418	26,074	244,867
民國108年1月1日	\$ <u></u>	58,534	124,431	16,755	30,959	230,679
民國108年6月30日	\$	58,534	122,181	19,245	28,121	228,081

合併公司截至民國一〇九年六月三十日、一〇八年十二月三十一日及六月三十日 止已作為短期借款及融資額度擔保之明細,請詳附註八。

(八)使用權資產

合併公司承租房屋及建築等之成本、折舊及減損損失,其變動明細如下:

十四世次さい上・	_ <u>±</u>	地	房 屋 及建築	其他設備	總_計
使用權資產成本:	•	(0. 55 (14050	10.000	05.010
民國109年1月1日餘額	\$	69,556	14,370	13,393	97,319
增 添		-	-	527	527
匯率變動之影響		<u>(1,161</u>)	(374)	<u>(148</u>).	(1,683)
民國109年6月30日餘額	\$	<u>68,395</u>	13,996	13,772	96,163
民國108年1月1日餘額	\$	71,537	15,082	13,600	100,219
匯率變動之影響		855	(219)	63	699
民國108年6月30日餘額	\$ <u> </u>	72,392	14,863	13,663	100,918
使用權資產之折舊及減損損失 :					
民國109年1月1日餘額	\$	2,662	5,301	4,990	12,953
折 舊		1,283	2,677	2,476	6,436
匯率變動之影響			(185)	(73)	(258)
民國109年6月30日餘額	\$	3,945	<u> </u>	7,393	19,131
民國108年1月1日餘額	\$	-	-	-	-
折 舊		1,344	2,787	2,559	6,690
匯率變動之影響	_	<u>(4</u>)	(26)	(11)	(41)
民國108年6月30日餘額	\$	1,340	2,761	2,548	6,649
帳面價值:					
民國109年1月1日	\$	<u>66,894</u>	9,069	8,403	84,366
民國109年6月30日	\$ <u> </u>	64,450	6,203	6,379	77,032
民國108年1月1日	\$	71,537	15,082	13,600	100,219
民國108年6月30日	\$	71,052	12,102	11,115	94,269

(九)短期借款

合併公司短期借款之明細、條件與條款如下:

		109.6.30	
	利率區間(%)	到期年度	金額
擔保銀行借款	0.255	110	\$ <u>20,000</u>

民國一〇八年十二月三十一日及六月三十日,合併公司無銀行短期借款。 民國一〇九年六月三十日、一〇八年十二月三十一日及六月三十日,合併公司銀 行借款之未使用額度分別為255,000千元、255,000千元及305,000千元。

有關合併公司利率、外幣及流動性風險之暴險資訊,請詳附註六(十九)。 合併公司以資產設定抵押供銀行借款之擔保情形請詳附註八。

(十)租賃負債

合併公司租賃負債之帳面金額如下:

		109.6.30	108.12.31	108.6.30
流	動	\$7,689	10,419	10,486
非流	動	\$5,205	7,393	12,908

到期分析請詳附註六(十九)金融工具。 租賃認列於損益之金額如下:

	109年	108年	109年	108年
	4月至6月	4月至6月	1月至6月	1月至6月
租賃負債之利息費用	\$120	310	388	621

租賃認列於現金流量表之金額如下:

	109年	108年
	1月至6月	1月至6月
租賃之現金流出總額	\$ <u>5,564</u>	5,909

自信進借

(十一)負債準備一流動(列入其他應付款)

合併公司估列產品之負債準備變動表如下:

民國109年6月30日餘額(即民國109年1月1日餘		
額餘額)	\$	<u>58,654</u>
民國108年6月30日餘額(即民國108年1月1日餘		
額餘額)	\$:	<u>58,654</u>

(十二)員工福利

1.確定福利計畫

因前一財務年度結束日後未發生重大市場波動、及重大縮減、清償或其他重大 一次性事項,故合併公司採用民國一〇八年及一〇七年十二月三十一日精算決定之 退休金成本衡量及揭露期中期間之退休金成本。

合併公司列報為費用之明細如下:

	109年	108年	109年	108年
	4月至6月	4月至6月	1月至6月	1月至6月
推銷費用	\$ 16	22	33	42
管理費用	31	42	61	86
研究發展費用	20	26	40	51
合 計	\$ <u>67</u>	90	134	<u> </u>

2.確定提撥計畫

合併公司民國一〇九年及一〇八年四月一日至六月三十日暨一〇九年及一〇八 年一月一日至六月三十日確定提撥退休金辦法下之退休金費用分別為1,381千元、 3,380千元、4,142千元及6,449千元,已提撥至勞工保險局及合併國外子公司當地社 保局。

(十三)所得税

所得稅費用係以期中報導期間之稅前淨利乘以管理階層對於全年度預計有效稅率 之最佳估計衡量。

本公司之孫公司蘇州百豐公司申請中國高新技術企業認證,於民國一〇六年十一 月十七日接獲通知業經江蘇省科學技術廳、江蘇省財政廳、江蘇省國家稅務局及江蘇 省地方稅務局審核通過。依大陸企業所得稅法規定,蘇州百豐公司得自申請年度民國 一〇六年度起至一〇八年度為期三年適用優惠稅率15%。

合併公司之所得稅費用明細如下:

	109年		108年	109年	108年
	4)	月至6月	4月至6月	1月至6月	1月至6月
當期所得稅費用					
當期產生	\$	19,999	19,155	28,604	27,686
調整前期之當期所得稅		(4,092)	193	(4,092)	193
繼續營業單位之所得稅費用	\$	15,907	19,348	24,512	27,879

本公司營利事業所得稅結算申報已奉稽徵機關核定至民國一〇七年度。

(十四)資本及其他權益

除下列所述外,合併公司於民國一〇九年及一〇八年一月一日至六月三十日間資本及其他權益無重大變動,相關資訊請參閱民國一〇八年度合併財務報告附註六(十五)。

1.保留盈餘一盈餘分配

依本公司章程規定,公司年度總決算如有盈餘,應先提繳稅款,彌補以往虧 損,次提百分之十為法定盈餘公積,但法定盈餘公積已達實收資本額時不在此限, 並依主管機關規定提列或迴轉特別盈餘公積,如尚有盈餘併同期初未分配盈餘,由 董事會擬具盈餘分配案提請股東會決議股東紅利。

本公司分配股利之政策,須視公司目前及未來之投資環境、資金需求、國內外 競爭狀況及資本預算等因素,兼顧股東利益及公司長期財務規劃,股東股利應至少 提撥當年度可分配盈餘30%分派之,其中現金股利應為股東股利總額10%以上,其 餘以股票股利發放之。

本公司分別於民國一〇九年六月九日及民國一〇八年六月六經股東會決議民國 一〇八年度盈餘及一〇七年度盈餘分配案,有關分派予業主之股利如下:

分配予	普通股業	主之股利:	_	108	8年度	107年度
現	金		\$		107,833	84,575
股	票					10,572
合	計		\$		107,833	95,147

2.其他權益(稅後淨額)

	財	外營運機構 務報表換算 2兌換差額	透過其他綜合 損益按公允 價值衡量之金 融資產未實現 評價(損)益	合 計
民國109年1月1日	\$	(50,578)	(4,242)	(54,820)
換算國外營運機構淨資產所 產生之兌換差額		(19,891)	-	(19,891)
透過其他綜合損益按公允價 值衡量之金融資產未實現 (損)益			1,913	1,913
民國109年6月30日餘額	\$	(70,469)	(2,329)	(72,798)
民國108年1月1日	\$	(19,914)	(8,994)	(28,908)
換算國外營運機構淨資產所 產生之兌換差額		8,796	-	8,796
透過其他綜合損益按公允價 值衡量之金融資產未實現 (損)益		-	(122)	(122)
民國108年6月30日餘額	\$ <u></u>	(11,118)	(9,116)	(20,234)

(十五)每股盈餘

本公司計算基本每股盈餘及稀釋每股盈餘之計算如下:

1.基本每股盈餘

	109年 <u>4月至6月</u>	108年 <u>4月至6月</u>	109年 1月至6月	108年 1月至6月
歸屬於本公司普通股權益持 有人淨利 普通股加權平均流通在外股	\$ <u>45,067</u>	54,327	72,582	<u> </u>
重通成加催十均加通在外放 數 基本每股盈餘(元)	<u>53,917</u> 0.84	<u> </u>	<u>53,917</u> 1.35	<u>53,917</u> 1.46

2.稀釋每股盈餘

	109年 4月至6月	108年 4月至6月	109年 1月至6月	108年 1月至6月
歸屬於本公司普通股權益持 有人淨利(調整稀釋性潛 在普通股影響數後)	\$ <u>45,067</u>	54,327	72,582	78,867
普通股加權平均流通在外股 數	53,917	53,917	53,917	53,917
具稀釋作用之潛在普通股之 影響				
員工股票酬勞之影響	134	163	247	256
普通股加權平均流通在外股 數(調整稀釋性潛在普通				
股影響數後)	54,051	<u> </u>	54,164	<u> </u>
稀釋每股盈餘(元)	\$ <u>0.83</u>	1.00	1.34	1.46

(十六)客户合約之收入一收入之細分

	-	万	战品類	元件類		_合	計
主要地區市	場:						
亞 洲	:	\$	183,920	323,643	2,347	50	9,910
美 洲			3,400	55,240	255	5	8,895
歐 洲			39,058	44,188	167	8	3,413
其 他				367			367
	:	\$	226,378	423,438	2,769	65	2,585

音 頻

109年4月至6月

聲 學

			108年4月至6月				
主要地區	區市場:		音 頻 成品類	聲 學 _ 元件類		<u>合計</u>	
亞	洲	\$	238,350	290,375	1,709	530,434	
美	洲		60,433	42,975	21	103,429	
歐	洲		171,177	45,887	101	217,165	
其	他		7,272	282		7,554	
		\$_	477,232	379,519	<u> </u>	858,582	

		109年1月	至6月	
	音 頻 成品類	聲 學 元件類	其他類	合計
主要地區市場:				<u> </u>
亞 洲	\$ 360,395	511,367	2,757	874,519
美 洲	28,048	87,460	404	115,912
歐 洲	154,454	81,980	260	236,694
其 他		483		483
	\$ <u>542,897</u>	<u>681,290</u>	3,421	1,227,608
		108年1月	至6月	
	音 頻	<u>108年1月</u> 聲 學	至6月	
	音 頻 成品類		至6月 其他類	<u>合</u> 計
主要地區市場:		聲 學		合 計
主要地區市場: 亞 洲		聲 學		<u>合</u> 計 844,295
• •	成品類	聲 學 元件類	其他類	<u></u>
亞 洲 美 洲 歐 洲	成品類 \$ 360,892	聲 學 元件類 480,713	<u>其他類</u> 2,690	844,295
亞 洲 美 洲	成品類 \$ 360,892 103,703	聲 學 元件類 480,713 75,782	<u>其他類</u> 2,690 161	844,295 179,646

(十七)員工及董事、監察人酬勞

依本公司章程規定,年度如有獲利,應提撥不低於1%為員工酬勞及不高於3%為 董監事酬勞。但公司尚有累積虧損時,應預先保留彌補數額。前項員工酬勞發給股票 或現金之對象,包括符合一定條件之從屬公司員工。

本公司民國一〇九年及一〇八年四月一日至六月三十日暨一〇九年及一〇八年一 月一日至六月三十日員工酬勞提列金額分別為2,500千元、2,988千元、3,853千元及 4,319千元,董事及監察人酬勞提列金額分別為1,247千元、1,419千元、1,922千元及 2,155千元,係以本公司該段期間之稅前淨利扣除員工及董事、監察人酬勞前之金額乘 上本公司章程所訂之員工酬勞及董事及監察人酬勞分派成數為估計基礎,並列報為該 段期間之營業費用。若次年度實際分派金額與估列數有差異時,則依會計估計變動處 理,並將該差異認列為次年度損益。

本公司民國一〇八年及一〇七年度員工酬勞提列金額分別為9,199千元及6,554千 元,董事、監察人酬勞提列金額分別為4,589千元及3,264千元,與實際分派情形並無 差異,相關資訊可至公開資訊觀測站查詢。

(十八)營業外收入及支出

1.利息收入

	109年	108年	109年	108年
銀行存款利息	<u>4月至6月</u> \$ <u>432</u>	<u>4月至6月</u> <u>882</u>	<u>1月至6月</u> <u>923</u>	<u>1月至6月</u> <u>1,890</u>
2.其他收入				
	109年	108年	109年	108年
股利收入	<u>4月至6月</u> \$ -	<u>4月至6月</u> 300	<u>1月至6月</u> -	<u>1月至6月</u> 300
其他收入-其他				
佣金收入	15	18	21	25
模具收入	336	1,049	336	1,407
其他收入	4,163	1,010	6,451	2,231
其他收入-其他小計	4,514	2,077	6,808	3,663
其他收入合計	\$ <u>4,514</u>	2,377	6,808	3,963
3.其他利益及損失				
處分不動產、廠房及設備利	109年 4月至6月	108年 _4月至6月_	109年 <u>1月至6月</u>	108年 1月至6月
益	\$ 390	152	33	161

其他損失 其他利益及損失淨額

外幣兌換利益

4.財務成本

	109年	108年	109年	108年
	4月至6月	4月至6月	1月至6月	1月至6月
利息費用	\$ <u>126</u>	310	394	<u>621</u>

\$_

417

<u>740</u>

15,981 12,271

<u>12,230</u>

(67) (145) (74)

<u>15,988</u>

3,013

(394)

<u>2,780</u>

(十九)金融工具

除下列所述外,合併公司金融工具之公允價值及因金融工具而暴露於信用風險及 市場風險-利率風險及其他價格風險之情形無重大變動,相關資訊請參閱民國一〇八 年度合併財務報告附註六(二十)。

1.信用風險

合併公司於民國一〇九年六月三十日、一〇八年十二月三十一日及六月三十日 之應收帳款來自於單一客戶分別約占應收帳款之15%、35%及36%。

2.流動性風險

下表為金融負債之合約到期日,包含估計利息但不包含淨額協議之影響。

	州	長面金額	合 约 現金流量	6個月 以 內	6-12個月	1-2年	2-5年	超過5年
109年6月30日								
非衍生金融负债								
應付票據	\$	15,980	15,980	15,980	-	-	-	-
應付帳款		432,715	432,715	432,715	-	-	-	-
應付股利		107,833	107,833	107,833	-	-	-	-
其他應付款		180,801	180,801	180,801	-	-	-	-
存入保證金		294	294	-	-	-	-	294
租賃負債	_	12,894	13,951	5,468	<u> </u>	3,294		
	\$	750,517	751,574	742,797	5,189	3,294		294
108年12月31日	_							
非衍生金融负债								
應付票據	\$	1	1	1	-	-	-	-
應付帳款		658,794	658,794	658,794	-	-	-	-
其他應付款		207,193	207,193	207,193	-	-	-	-
存入保證金		302	302	-	-	-	-	302
租賃負債	_	17,812	18,886	5,602	5,602	7,579	103	<u> </u>
	\$_	884,102	885,176	871,590	5,602	7,579	103	302
108年6月30日	_							
非衍生金融负债								
應付票據	\$	53	53	53	-	-	-	-
應付帳款		591,596	591,596	591,596	-	-	-	-
應付股利		84,575	84,575	84,575	-	-	-	-
其他應付款		177,475	177,475	177,475	-	-	-	-
存入保證金		475	475	-	-	-	-	475
租賃負債	_	23,394	24,972	5,707	5,707	11,081	2,477	
	<u>\$</u>	877,568	879,146	859,406	5,707	11,081	2,477	475

合併公司並不預期到期日分析之現金流量發生時點會顯著提早,或實際金額會 有顯著不同。

3.市場風險-匯率風險

合併公司暴露於重大外幣匯率風險之金融資產及負債如下:

		外 幣	匯 率	台 幣
109年6	月30日			
金融資	<u>È</u>			
貨幣	性項目			
美	金(註)	\$ 21,264	29.6300	630,043
歐	元	\$ 654	33.2700	21,756
日	幣	\$ 134,253	0.2751	36,933
金融負	債			
貨幣	性項目			
美	金(註)	\$ 4,622	29.6300	136,958
日	幣	\$ 12,459	0.2751	3,427

		外 幣	匯 率	台 幣
108年12	月31日			
金融資产	<u><u> </u></u>			
貨幣	生項目			
美	金(註)	\$ 26,585	29.9800	797,030
歐	元	\$ 1,026	33.5900	34,450
日	幣	\$ 75,081	0.2760	20,722
金融負任	責			
貨幣	生項目			
美	金(註)	\$ 4,514	29.9800	135,343
日	幣	\$ 10,411	0.2760	2,873
108年6)	月30日			
金融資	<u>È</u>			
貨幣	生項目			
美	金(註)	\$ 24,055	31.0600	747,160
歐	元	\$ 535	35.3800	18,912
日	敝	\$ 66,519	0.2886	19,197
金融負任	生			
貨幣	生項目			
美	金(註)	\$ 4,348	31.0600	135,039
日	幣	\$ 50	0.2886	15

註:係包含合併沖銷前之關係人間外幣應收(付)帳款。

合併公司之匯率風險主要來自於以外幣計價之現金及約當現金、應收帳款、其 他金融資產一流動及應付帳款等,於換算時產生外幣兌換損益。於民國一〇九年及 一〇八年六月三十日當新台幣相對於美金、日幣及歐元貶值或升值1%,而其他所有 因素維持不變之情況下,民國一〇九年及一〇八年一月一日至六月三十日之稅前淨 利將分別增加或減少5,483千元及6,502千元。

由於合併公司功能性貨幣種類繁多,故採彙整方式揭露貨幣性項目之兌換損益 資訊,民國一〇九年及一〇八年一月一日至六月三十日外幣兌換利益及損失(含已 實現及未實現)分別為12,271千元及3,013千元。

4.利率分析

合併公司之金融資產及金融負債利率暴險於本附註之流動性風險管理中說明。

下列敏感度分析係依衍生及非衍生工具於報導日之利率暴險而決定。對於浮動 利率負債,其分析方式係假設報導日流通在外之負債金額於整年度皆流通在外。

若利率增加或減少1%,在所有其他變數維持不變之情況下,合併公司民國一〇 九年一月一日至六月三十日之稅前淨損將增加或減少100千元,主因係合併公司之 變動利率借款產生。

5.公允價值資訊

(1)金融工具之種類及公允價值

合併公司金融資產及金融負債之帳面金額及公允價值(包括公允價值等級資 訊,但非按公允價值衡量金融工具之帳面金額為公允價值之合理近似值者,及於 活絡市場無報價且公允價值無法可靠衡量之權益工具投資,依規定無須揭露公允 價值資訊)列示如下:

	<u>109.6.30</u> 公允價值					
	帳面金額	第一級		第三級	合計	
透過其他綜合損益按公允 價值衡量之金融資產					<u> </u>	
國內上市(櫃)股票	\$ <u>19,558</u>	19,558			19,558	
按攤銷後成本衡量之金融 資產						
現金及約當現金	392,544	-	-	-	-	
應收票據及應收帳款	674,824	-	-	-	-	
其他金融資產一流動	1,393	-	-	-	-	
存出保證金	2,850					
小計	1,071,611		<u> </u>			
合 計	\$ <u>1,091,169</u>	19,558		-	19,558	
按攤銷後成本衡量之金融 負債						
應付票據及應付帳款	\$ 448,695	-	-	-	-	
其他應付款	180,801	-	-	-	-	
應付股利	107,833	-	-	-	-	
存入保證金	294	-	-	-	-	
租賃負債	12,894					
合 計	\$ <u>750,517</u>			-		

			108.12.31		
	上下大大			<u>價值</u>	
透過其他綜合損益按公允	帳面金額	第一級	第二級	第三級	<u> </u>
價值衡量之金融資產					
國內上市(櫃)股票	\$17,645	17,645	_	-	17,645
按攤銷後成本衡量之金融	+ <u></u>				
資產					
現金及約當現金	251,301	-	-	-	-
應收票據及應收帳款	915,572	-	-	-	-
其他金融資產一流動	4,690	-	-	-	-
存出保證金	2,367				
小計	1,173,930				
合 計	\$ <u>1,191,575</u>	17,645			17,645
按攤銷後成本衡量之金融					
負債					
應付票據及應付帳款	\$ 658,795	-	-	-	-
其他應付款	207,193	-	-	-	-
存入保證金	302	-	-	-	-
租賃負債	17,812				-
合 計	\$ <u>884,102</u>			-	
			108.6.30		
				價值	
法旧廿儿必人归兴的八人	帳面金額	第一級	第二級	_第三級	<u>合計</u>
透過其他綜合損益按公允 價值衡量之金融資產					
國內上市(櫃)股票	\$ 12,771	12,771	-	-	12,771
國內非上市(櫃)股票	5,550	<u> </u>		5,550	5,550
小 計		12,771		5,550	18,321
按攤銷後成本衡量之金融					10,521
資產					10,521
	503,405	-	-	-	- 10,321
資產	503,405 806,401	-	-	-	
資產 現金及約當現金 應收票據及應收帳款		- -	- -	- -	- - -
資產 現金及約當現金 應收票據及應收帳款 其他金融資產一流動	806,401 6,643	- - -	- - -	- - -	
資產 現金及約當現金 應收票據及應收帳款	806,401 6,643 2,264		- - - -	-	
資產 現金及約當現金 應收票據及應收帳款 其他金融資產一流動 存出保證金 小 計	806,401 6,643 <u>2,264</u> <u>1,318,713</u>	- - - - - - 12,771	- - - 	- - - - - 5,550	- - - -
資產 現金及約當現金 應收票據及應收帳款 其他金融資產一流動 存出保證金 小 計 合 計 按攤銷後成本衡量之金融	806,401 6,643 <u>2,264</u> <u>1,318,713</u>	- - - - - - - - - - - - - - - - - - -	- - - - 	- - - - - - - - - - - - - - - - - - -	- - -
資產 現金及約當現金 應收票據及應收帳款 其他金融資產一流動 存出保證金 小 計 合 計 按攤銷後成本衡量之金融 負債	806,401 6,643 <u>2,264</u> <u>1,318,713</u> \$ <u>1,337,034</u>	- - - - - - - - - - - - - - - - - - -		- - - 	- - - -
資產 現金及約當現金 應收票據及應收帳款 其他金融資產一流動 存出保證金 小 計 合 計 按攤銷後成本衡量之金融 負債 應付票據及應付帳款	806,401 6,643 <u>2,264</u> <u>1,318,713</u> \$ <u>1,337,034</u> \$591,649	- - - - - - - - - - - - - - - - - - -		- - - - - - - - - - - - - - - - - - -	- - - -
資產 現金及約當現金 應收票據及應收帳款 其他金融資產一流動 存出保證金 小 計 合 計 按攤銷後成本衡量之金融 負債 應付票據及應付帳款 其他應付款	806,401 6,643 <u>2,264</u> <u>1,318,713</u> § 1,337,034 \$ 591,649 177,475	- - - - - - - - - -		- - - - - - - - - - - - - - - -	- - -
資產 現金及約當現金 應收票錄及應收帳款 其他金融資產一流動 存出保證金 小 計 合 計 按攤銷後成本衡量之金融 負債 應付應付款 應付股利	806,401 6,643 <u>2,264</u> <u>1,318,713</u> \$ <u>1,337,034</u> \$ <u>591,649</u> 177,475 84,575	- - - - - - - - - - -		- - - - - - - - - - - - - -	- - -
資產 現金及約當現金 應收票 融及應收帳款 其存此金融資產一流動 存出出 計 合 銷貨 計 各 銷貨 票據付 數 應付他服利 存入保證金	806,401 6,643 <u>2,264</u> <u>1,318,713</u> § 1,337,034 \$ 591,649 177,475 84,575 475	- - - - - - - - - - - -	- - - - - - - - - - - - - - - - - - -	- - - - - 5,550 - - - - - - -	
資產 現金及約當現金 應收票據及應收帳款 其他金融資產一流動 存出保證金 小 計 合 計 按攤銷後成本衡量之金融 負債 應付票據及應付帳款 其他應付款 應付股利	806,401 6,643 <u>2,264</u> <u>1,318,713</u> \$ <u>1,337,034</u> \$ <u>591,649</u> 177,475 84,575	- - - - - - - - - - - - - -		- - - - - - - - - - - - - - - - -	- - - -

(2)按公允價值衡量金融工具之公允價值評價技術

A.非衍生金融工具

金融工具如有活絡市場公開報價時,則以活絡市場之公開報價為公允價 值。證券櫃台買賣中心公告之市價,屬上櫃權益工具及有活絡市場公開報價之 債務工具公允價值之基礎。

合併公司持有之上櫃公司股票及開放型基金等係具標準條款與條件並於活 絡市場交易之金融資產,其公允價值係分別參照市場報價決定。

B.衍生金融工具

遠期外匯合約通常係根據金融機構提供之遠期匯率評價。

(3)公允價值層級

合併公司在衡量其資產和負債時,盡可能使用市場可觀察之輸入值。公允價 值之等級係以評價技術使用之輸入值為依據歸類如下:

A.第一級:相同資產或負債於活絡市場之公開報價(未經調整)。

- B.第二級:除包含於第一級之公開報價外,資產或負債之輸入參數係直接(即價格)或間接(即由價格推導而得)可觀察。
- C.第三級:資產或負債之輸入參數非基於可觀察之市場資料(非可觀察參數)。 合併公司未有發生公允價值各等級間之移轉事項或情況。
- (4)第三等級之變動明細表

無公開報價 之權益工具

• • · · · · · ·

民國108年6月30日(即民國108年1月1日) \$ 5,550

(5)重大不可觀察輸入值(第三等級)之公允價值衡量之量化資訊

			重大不可觀察
		重大不可	輸入值與公允
項目	評價技術	觀察輸入值	價值關係
透過其他綜合		•缺乏市場流通性折	·缺乏市場流通性
損益按公允價		價(108.6.30為	折價愈高,公允
值衡量之金融		23.40%)	價值愈低
資產一無活絡		,	
市場之權益工			
具投資			

(6)對第三等級之公允價值衡量,公允價值對合理可能替代假設之敏感度分析 合併公司對金融工具之公允價值衡量係屬合理,惟若使用不同之評價模型或 評價參數可能導致評價之結果不同。針對分類為第三等級之金融工具,若評價參 數變動,則對本期損益之影響如下:

		向上或下	公允價值變動	反應於損益
		變動		不利變動
108年6月30日				
透過損益按公允價值衡量之金 融資產				
無活絡市場之權益工具投資	缺乏市場流通 性折價	5%	288	(288)

合併公司有利及不利變動係指公允價值之波動,而公允價值係根據不同程度 之不可觀察之投入參數,以評價技術計算而得。

(二十)財務風險管理

合併公司財務風險管理目標及政策與民國一○八年度合併財務報告附註六(廿一) 所揭露者無重大變動。

(二十一)資本管理

合併公司資本管理目標、政策及程序與民國一〇八年度合併財務報告所揭露者一 致;另作為資本管理之項目之彙總量化資料與民國一〇八年度合併財務報告所揭露者 亦無重大變動。相關資訊請參閱民國一〇八年度合併財務報告附註六(廿二)。

七、關係人交易

主要管理人員報酬包括:

	109年	108年	109年	108年
	4月至6月	4月至6月	1月至6月	1月至6月
短期員工福利	\$ <u>3,429</u>	3,858	6,286	7,300

八、質押之資產

合併公司提供抵質押擔保之資產帳面價值明細如下:

資產名稱	抵質押擔保標的	1	09.6.30	108.12.31	108.6.30
土地	短期借款之擔保	\$	58,534	58,534	58,534
房屋及建築	短期借款之擔保		15,291	15,541	15,793
		\$	73,825	74,075	74,327

九、重大或有負債及未認列之合約承諾:無。

十、重大之災害損失:無。

十一、重大之期後事項:無。

十二、其 他

(一)員工福利、折舊、折耗及攤銷費用功能別彙總如下:

功能別	10		1	08年4月至6)	月	
性 別	屬於營業 成 本 者	屬於營業 費 用 者	合 計	屬於營業 成 本 者	屬於營業 費 用 者	合 計
員工福利費用						
薪資費用	60,120	41,055	101,175	68,442	39,895	108,337
勞健保費用	992	1,861	2,853	1,779	2,512	4,291
退休金費用	753	695	1,448	1,876	1,594	3,470
董事酬金	-	1,221	1,221	-	1,288	1,288
其他員工福利費用	3,520	2,619	6,139	4,090	2,405	6,495
折舊費用	5,721	6,511	12,232	3,836	4,906	8,742
攤銷費用	-	1,617	1,617	-	837	837

功能別	1(19年1月至6月]	1()8年1月至6月	
性_質 別	屬於營業 成 本 者	屬於營業 費 用 者	合 計	屬於營業 成 本 者	屬於營業 費 用 者	合計
員工福利費用						
薪資費用	112,309	77,825	190,134	124,761	74,488	199,249
勞健保費用	2,126	4,013	6,139	3,594	5,257	8,851
退休金費用	2,164	2,112	4,276	3,804	2,824	6,628
董事酬金	-	1,896	1,896	-	2,018	2,018
其他員工福利費用	6,376	4,421	10,797	6,830	4,468	11,298
折舊費用	10,424	12,887	23,311	8,789	10,742	19,531
攤銷費用	-	2,967	2,967	-	1,709	1,709

(二)營運之季節性:

合併公司之營運不受季節性或週期性因素影響。

十三、附註揭露事項

(一)重大交易事項相關資訊

民國一〇九年一月一日至六月三十日合併公司依證券發行人財務報告編製準則之 規定,應再揭露之重大交易事項相關資訊如下:

1.資金貸與他人:無。

2.為他人背書保證:無。

3.期末持有有價證券情形(不包含投資子公司、關聯企業及合資權益部分):

持有	有價證券	與有價證券			期	末		Ī
之公司	種類及名稱	發行人之關係	帳列科目	股數	帳面金額	持股比率	公允價值	備註
昌潤投資股份有 限公司	信音企業股份有限公司		透過其他綜合損益按公 允價值量之金融資產	1,233,882	19,558	- %	19,558	-
昌润投资股份有 限公司	好米亞股份有限公司		透過其他綜合損益按公 允價值量之金融資產	360,000	-	18.00 %	-	-

4.累積買進或賣出同一有價證券之金額達新台幣三億元或實收資本額百分之二十以上 :無。

5.取得不動產之金額達新台幣三億元或實收資本額百分之二十以上:無。
 6.處分不動產之金額達新台幣三億元或實收資本額百分之二十以上:無。

7.與關係人進、銷貨之金額達新台幣一億元或實收資本額百分之二十以上者:

進(銷)貨				交易	情形			县一般交易不同 形及原因	應收(付)昇	<u>單位:新</u> 票據、帳款	
之公司	交易對象名稱	關係	進 (銷) 貨	金額	佔總進 (銷)貨 之比率	授信 期間	單 價	授信期間	餘 額	佔總應收 (付)票據、帳 款之比率	備註
本公司	東莞志豐電子有限公 司	本公司之孫 公司	進貨	567,476	61 %	註一	-	註一	(177,782)		註二
本公司	蘇州百豐電子有限公 司	本公司之孫 公司	進貨	352,503	38 %	註一	-	註一	(297,696)	(50) %	註二

註一:本公司向子公司之進貨價格為關係人之進價成本加計適當利潤。付款均得與其代購原料之應收款項互抵,再視其資金調度狀況機動調整。

註二:於編製合併財務報告時業已沖銷。

8.應收關係人款項達新台幣一億元或實收資本額百分之二十以上:

							單位	1:新台幣千元
帳列應收	交易對象		應收關係人	ļļ	_ 逾期應收關	<u> 係人款項</u>	_ 應收關係人款項	提列備抵
款項之公司	名稱	關係	款項餘額	週轉率	金額	處理方式		損失金額
AURORA INTERNATIONAL SERVICES CO.	志豐電子有限公司	本公司之子公 司	120,821	-	-		- (截至民國一〇九年 八月十一日止)	-
東莞志豐電子有限 公司	志豐電子有限公司	本公司之孫公 司	177,782	4.16	-		169,459 (截至民國一〇九年 八月十一日止)	-
蘇州百豐電子有限 公司	志豐電子有限公司	本公司之孫公 司	297,696	2.71	-		72,528 (截至民國一○九年 八月十一日止)	-

註:於編製合併財務報告時業已沖銷。

9.從事衍生工具交易:無。

10.母子公司間業務關係及重要交易往來情形:

			奥交易		109年第二季	交易往来情	形
编號	交易人名稱	交易 往來對象	人之關係	科目	金額	交易條件	估合併總營業收入 或總資產之比率
0	本公司	AURORA INTERNATIONAL SERVICES CO.	1	應付帳款	120,821	註三	6 %
0	本公司	東莞志豐電子有限公司	1	進貨	567,476	註三	46 %
0	本公司	東莞志豐電子有限公司	1	應付帳款	177,782	註三	9 %
0	本公司	蘇州百豐電子有限公司	1	進貨	352,503	註三	29 %
0	本公司	蘇州百豐電子有限公司	1	應付帳款	297,696	註三	16 %

註一、編號之填寫方式如下:

1.0代表母公司。

2.1子公司依公司別由阿拉伯數字開始依序編號。

註二、與交易人之關係種類標示如下:

1.母公司對子公司。

2.子公司對母公司。

3.子公司對子公司。

註三、進貨價格及付款期限與一般廠商並無顯著不同。

(二)轉投資事業相關資訊:

民國一〇九年一月一日至六月三十日合併公司之轉投資事業資訊如下(不包含大陸被投資公司):

						-			_	單位:	斩台幣千元
投資公司	被投資公司	所在	主要管	原始找	資金額		期末持有		被投资	本 期	
	名稱	地區	業項目	本期期末	去年年底	股數	比率	帳面金額	公 司 本期損益	認 列 之 投資損益	備註
本公司	KINGSTATE INTERNATIONAL INVESTMENT CO.	西薩摩亞	各項投資事業	523,391	523,391	16,158,120	100 %	762,396	44,497	44,497	合併沖銷
本公司	AURORA INTERNATIONAL SERVICES CO.	英屬維京 群島	各種電子零件之買 賣業務	26,329	26,329	780,000	100 %	120,180	(13)	(13)	合併沖銷
本公司	昌润投资股份有限公司	台灣	各項投資事業	29,000	29,000	2,900,000	100 %	26,363	(131)	(131)	合併沖銷
本公司	傳世通訊科技股份有限公 司	台灣	電子零組件及通信 機械器材製造	86,799	86,799	5,600,000	19.39 %	87,887	(9,646)	(1,870)	-
昌润投资股份有限 公司	傳世通訊科技股份有限公 司	台彎	電子零組件及通信 機械器材製造	5,550	5,550	300,000	1.03 %	6,112	(9,646)	(100)	_
KINGSTATE INTERNATIONAL INVESTMENT CO.	UNION DASHING	美國	各項投資事項	214,135	214,135	500,000	100 %	159,767	(2,035)	(2,035)	合併沖銷

(三)大陸投資資訊:

1.大陸被投資公司名稱、主要營業項目等相關資訊:

											<u>單位</u> :;	新台幣千元
大陸被投資	主要營業	贫收	投資	本期期初自	本期匯	出或	本期期末自	被投資	本公司直接	本期認	期末投資	截至本期
			方式	台灣匯出累	收回投资	金額	台灣匯出累	公司	或間接投資	列投資	帳面價值	止已匯回
公司名稱	項目	資本額	(註一)	積投資金額	匯出	收回	積投資金額	本期損益	之持股比例	_ 損 _ 益_	(註二)	投資收益
東莞志豐電子有	各種電子蜂鳴器及通訊	212,062	(=)	212,062	-	- 1	212,062	(13,199)	100 %	(13,199)	278,196	-
限公司	產品配件之製造及銷售	(USD7,157)		(USD7,157)			(USD7,157)					1
蘇州百豐電子有	各種電子蜂鳴器及通訊	45,333	(=)	45,333	-	-	45,333	59,779	100 %	59,779	321,053	-
限公司	產品配件之製造及銷售	(USD1,530)		(USD1,530)		ĺ	(USD1,530)					1
宸合照明科技(東	生產及銷售燈管等照明	148,446	(=)	195,795	-		195,795	(2,035)	100 %	(2,035)	159,767	-
	設備	(USD5,010)		(USD6,608)			(USD6,608)					1

註一:投資方式區分為下列三種,標示種類別即可:

(一)直接赴大陸地區從事投資。

(二)透過第三地區再投資大陸公司(係透過西薩摩亞地區)。

(三)其他方式。

註二:本期認列投資損益係依據被投資公司經台灣母公司簽證會計師核閱之財務報表,以權益法評價計列。

註三:於編製合併財務報告時業已沖銷。

2.赴大陸地區投資限額:

公司名稱	本期期末累計自台灣匯出	經濟部投審會核准	依經濟部投審會規定
	赴大陸地區投資金額	投資金額	赴大陸地區投資限額
志豐電子股份有	458,880	477,665	-
限公司	(USD15,487)	(USD16,121)	(註)

註:本公司取得於民國一〇七年一月十八日取得經濟部工業局經授工字第 10720401060號函核發符合企業營運總部認證,有效期間為民國一〇七年一月十 一日至一一〇年一月十日,本公司於上開期間內並無赴大陸地區投資限額。

3.與大陸被投資公司間之重大交易事項:

合併公司民國一〇九年一月一日至六月三十日與大陸被投資公司直接或間接之 重大交易事項(於編製合併報告時業已沖銷),請詳「重大交易事項相關資訊」之說 明。

(四)主要股東資訊:

主要股東名稱	股份	持有股數	持股比例
富泰營造股份有限公司		4,026,902	7.46 %
佰樂股份有限公司		3,306,853	6.13 %

十四、部門資訊

合併公司營運部門資訊及調節如下:

			109年4月	至6月		
	音頻	聲 學		總部	調整與	
	成品類	元件類	其他	管理成本	沖 銷	合 併
來自外部客戶之收入	\$ <u>226,378</u>	423,438	2,769	<u> </u>	<u> </u>	652,585
部門損益	\$ <u>(10,368</u>)	69,953	688	(3,488)		56,785
其他收入						4,946
其他利益及損失						740
財務成本						(126)
採用權益法認列之關聯企業 及合資利益之份額						(1,371)
繼續營業部門之稅前淨利						\$ <u>60,974</u>
			100 5 1 7	- ()		
	音 頻	聲 學	108年4月	<u>至6月</u> 總 部	調整與	
	成品類	五 子 元 <u>件類</u>	其 他	⁵⁵⁵ 管理成本	嗣 壬 兵 沖 銷	合併
來自外部客戶之收入	\$ <u>477,232</u>	379,519	1,831			858,582
部門損益	\$15,727	40,545	827	<u>(2,361</u>)		54,738
其他收入						3,259
其他利益及损失						15,988
財務成本						(310)
繼續營業部門之稅前淨利						\$ <u>73,675</u>
			109年1	月至6月		
	音頻	聲 學		總部	調整與	
	成品類	元件類	<u>其</u> 他	管理成本	沖 銷	合併
來自外部客戶之收入	\$ <u>542,8</u>	97681,29	0 3,421			1,227,608
部門損益	\$(11,7	34) 92,41	11,443	(2,623)	79,497
其他收入						7,731
其他利益及損失						12,230
財務成本						(394)
採用權益法認列之關聯企業及	合					
資損失之份額						(1,970)
繼續營業部門之稅前淨利						\$ <u>97,094</u>

		108年1月至6月	
	音 頻 成品類	聲學 總部調整與 元件類 其 他 管理成本 沖 銷 合	<u>併</u>
來自外部客戶之收入	\$ <u> </u>	<u></u>	<u>30,026</u>
部門損益	\$ <u>43,804</u>	<u>59,289</u> <u>1,150</u> <u>(5,509</u>) <u>-</u>	98,734
其他收入			5,853
其他利益及損失			2,780
財務成本			(621)
繼續營業部門之稅前淨利		\$ <u>1(</u>	06,746

為使部門別財務資訊與財務報表之相關金額調節相符,下列金額列於上表之調整及沖 銷欄:

合併公司部門損益係指各個部門所賺取之利潤,不包含應分攤之總部管理成本、利息 收入、利息費用、兌換(損)益、什項收入及什項支出。此衡量金額係提供予主要營運決策 者,用以分配資源予門及評量其績效。